

## [Red Iris UA](#)

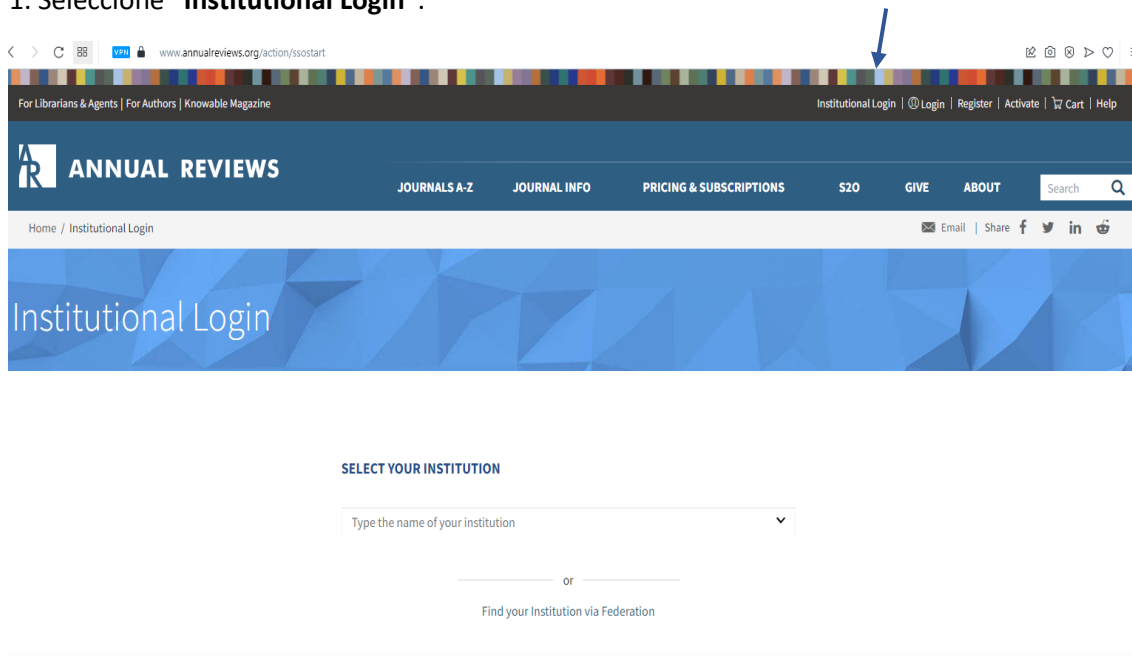
Los miembros de la Universidad de Alicante, utilizando su identificaci�n electr�nica (usuario y contrase�a de UACloud), tendr�n acceso remoto a los recursos suscritos adscritos al Servicio de Identidad de RedIRIS (SIR). A continuaci�n se indican los pasos a seguir para acceder a cada uno de estos recursos.

## �NDICE

- [Annual reviews](#)
- [Brill](#)
- [Cambridge University Press](#)
- [Ebsco Search](#)
- [GTBib](#)
- [IEEE](#)
- [Nature](#)
- [Proquest](#)
- [Project Muse](#)
- [RSC](#)
- [Scopus](#)
- [ScienceDirect](#)
- [Taylor & Francis](#)
- [Web of Science\(WOS\)](#)
- [Wiley Online Library](#)

## ANNUAL REVIEWS

### 1. Seleccione "Institutional Login".



www.annualreviews.org/action/ssostart

For Librarians & Agents | For Authors | Knowable Magazine

Institutional Login | @Login | Register | Activate | Cart | Help

ANNUAL REVIEWS

JOURNALS A-Z JOURNAL INFO PRICING & SUBSCRIPTIONS S20 GIVE ABOUT Search

Home / Institutional Login

Email | Share f t in

# Institutional Login

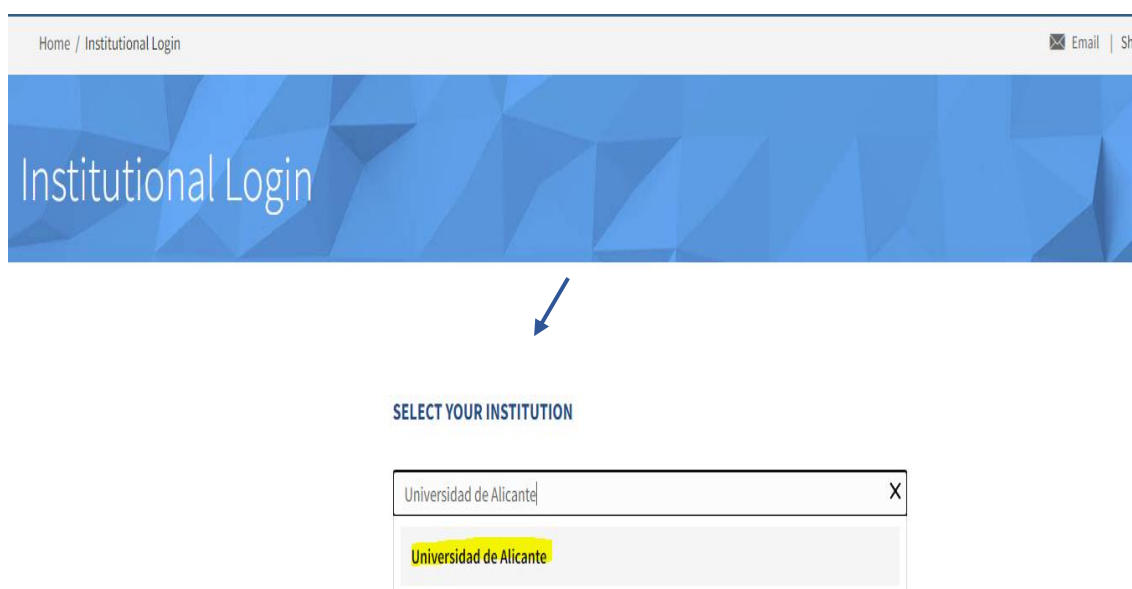
SELECT YOUR INSTITUTION

Type the name of your institution

or

Find your Institution via Federation

### 2. Introduzca el nombre de la Instituci�n "Universidad de Alicante" y pinche en ella.



Home / Institutional Login

Email | Share

# Institutional Login

SELECT YOUR INSTITUTION

Universidad de Alicante X

Universidad de Alicante

3. Introduzca su usuario y contrase�a de **"UACloud"**. 4. Confirme el consentimiento de datos.



UACloud  
CAMPUS VIRTUAL

Correo electr�nico de la UA

Contrase�a

Entrar

No recuerdo mi contrase�a  
�Deseas cambiar la contrase�a?  
�C�mo solucionar los problemas de acceso?

Otras formas de identificaci�n

Certificado digital



Consentimiento de comunicaci�n de datos

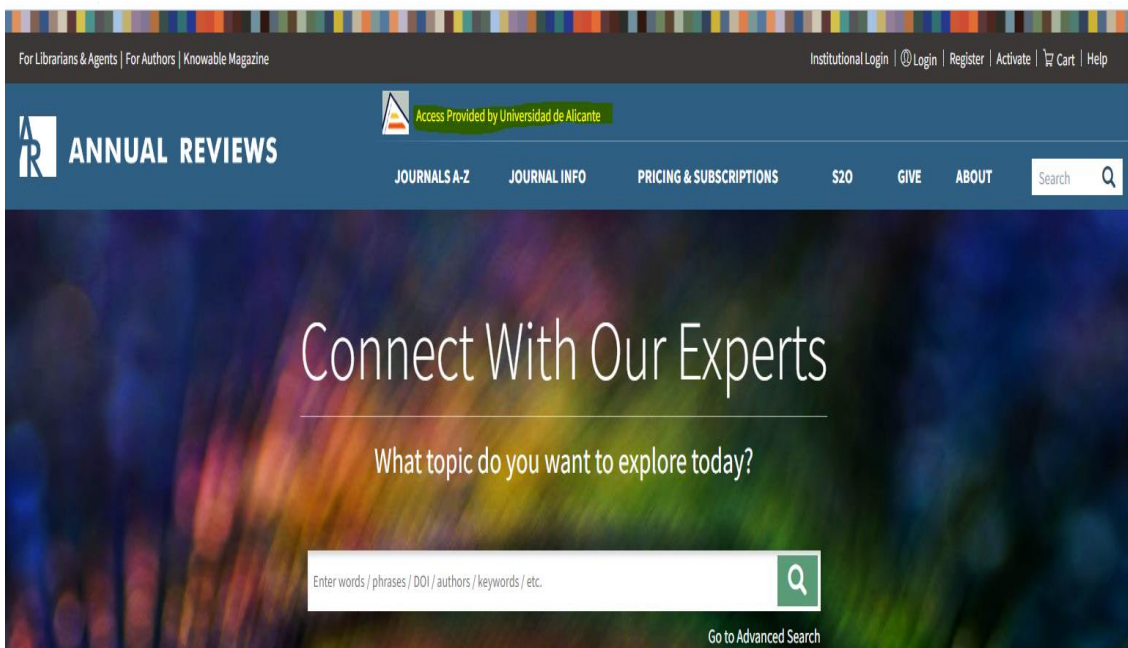
Para acceder a este servicio externo a la Universidad de Alicante, se enviar�n los siguientes datos. Si no est�s de acuerdo en que se envíen, haz clic en "Cancelar". En este caso, no podr�s acceder al servicio externo.

Nombre	Valor(es)
correo@ua.es	
eduPersonAffiliation	staff
mail	

Mostradas las entradas 1 a 3 de 3

CONFIRMAR CANCELAR

5. A continuaci�n puede acceder a las revistas de **Annual Reviews**.



For Librarians & Agents | For Authors | Knowable Magazine

Institutional Login | @Login | Register | Activate | Cart | Help

Access Provided by Universidad de Alicante

ANNUAL REVIEWS

JOURNALS A-Z JOURNAL INFO PRICING & SUBSCRIPTIONS \$20 GIVE ABOUT Search

Connect With Our Experts

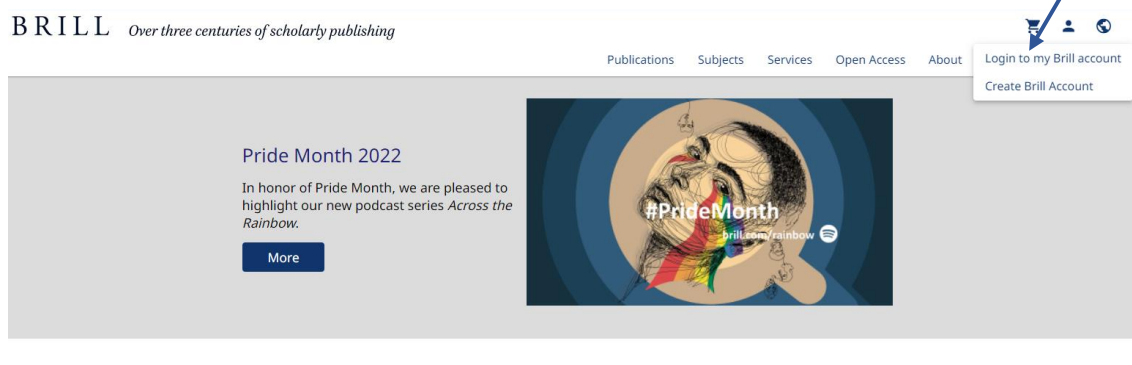
What topic do you want to explore today?

Enter words / phrases / DOI / authors / keywords / etc.

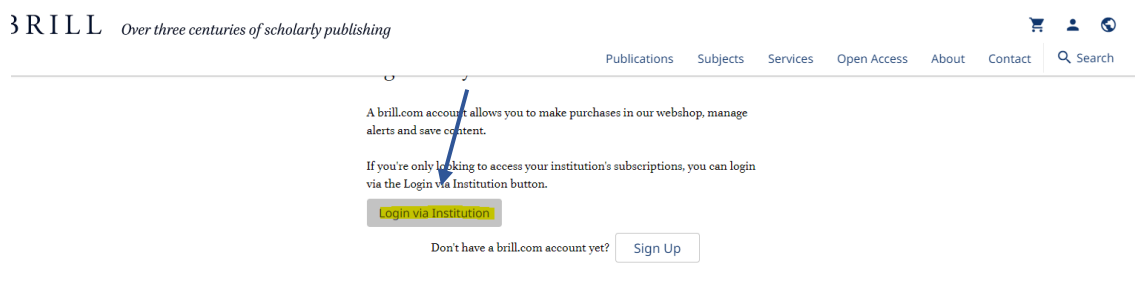
Go to Advanced Search

## BRILL

1. Seleccione **“Login to my Brill account”** en el icono de la persona.



2. Posteriormente pinche en **“Login Via Institution”**.



3. Introduzca el nombre de la Instituci�n: **“Universidad de Alicante”** y pinche en el Link.



4. Introduzca su usuario y contrase�a de “UACloud”. 5. Confirme el consentimiento de datos.



UACloud  
CAMPUS VIRTUAL

Correo electr�nico de la UA

Contrase�a

Entrar

No recuerdo mi contrase�a  
�Deseas cambiar la contrase�a?  
�C�mo solucionar los problemas de acceso?

Otras formas de identificaci�n

Certificado digital



Consentimiento de comunicaci�n de datos

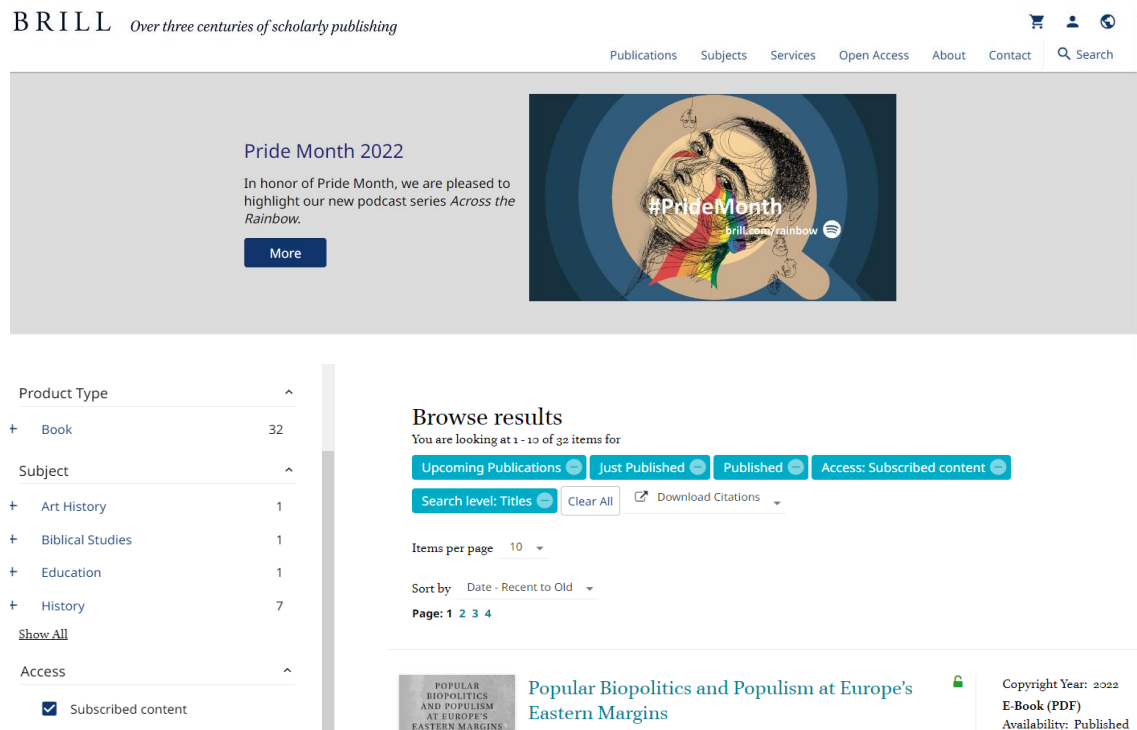
Para acceder a este servicio externo a la Universidad de Alicante, se enviar�n los siguientes datos. Si no est�s de acuerdo en que se envíen, haz clic en "Cancelar". En este caso, no podr�s acceder al servicio externo.

Nombre	Valor(es)
comentariame	
eduPersonAffiliation	staff
mail	

Mostradas las entradas 1 a 3 de 3

CONFIRMAR CANCELAR

6. A continuaci�n si en la pesta�a de “Publicaciones” filtra por “Subscribed content” puede acceder a las revistas suscritas de Brill.



BRILL Over three centuries of scholarly publishing

Publications Subjects Services Open Access About Contact Search

Pride Month 2022

In honor of Pride Month, we are pleased to highlight our new podcast series *Across the Rainbow*.

More

#PrideMonth  
brill.com/rainbow

Product Type

- + Book 32

Subject

- + Art History 1
- + Biblical Studies 1
- + Education 1
- + History 7

Show All

Access

- ☒ Subscribed content

Browse results

You are looking at 1 - 10 of 32 items for

Upcoming Publications Just Published Published Access: Subscribed content

Search level: Titles Clear All Download Citations

Items per page 10

Sort by Date - Recent to Old

Page: 1 2 3 4

POPULAR BIOPOLITICS AND POPULISM AT EUROPE'S EASTERN MARGINS

Popular Biopolitics and Populism at Europe's Eastern Margins

Copyright Year: 2022  
E-Book (PDF)  
Availability: Published

## CAMBRIDGE UNIVERSITY PRESS

1. Introduzca el nombre de la Instituci�n en la caja de b�squeda: **“Universidad de Alicante”** y pinche en **“Continue to login”**.

Cambridge Core Higher Education from Cambridge University Press

Find your institution

☒ Remember my choice ⓘ

[Continue to login >](#)

Can't find your institution? Please contact your librarian.  
Unable to login? Please contact our [technical support team](#).

Seguidamente ya te reconoce como “cuenta institucional”.

2. Introduzca su usuario y contrase�a de **“UAcloud”**. 3. Confirme el consentimiento de datos.



UAcloud  
CAMPUS VIRTUAL

---

Correo electr�nico de la UA

Contrase�a

[Entrar](#)

[No recuerdo mi contrase�a](#)  
[� Deseas cambiar la contrase�a?](#)  
[� C�mo solucionar los problemas de acceso?](#)

Otras formas de identificaci�n

[Certificado digital](#)

Consentimiento de comunicaci�n de datos

Para acceder a este servicio externo a la Universidad de Alicante, se enviar�n los siguientes datos. Si no est� de acuerdo en que se env�en, haz clic en "Cancelar". En este caso, no podr� acceder al servicio externo.

Dato	Valor(es)
cienciafame	
eduPersonAffiliation	staff
mail	

Mostradas las entradas 1 a 3 de 3

[CONFIRMAR](#) [CANCELAR](#)

4. A continuaci�n podr� acceder a los recursos suscritos de **Cambridge**.

CAMBRIDGE UNIVERSITY PRESS Academic English Language Learning Education Bibles Digital Products About Us Careers

Browse subjects What we publish Services About Cambridge Core Access provided by Register Log in Cart (0)

You are successfully logged in via your institutional account.

Cambridge Core  
The home of academic content

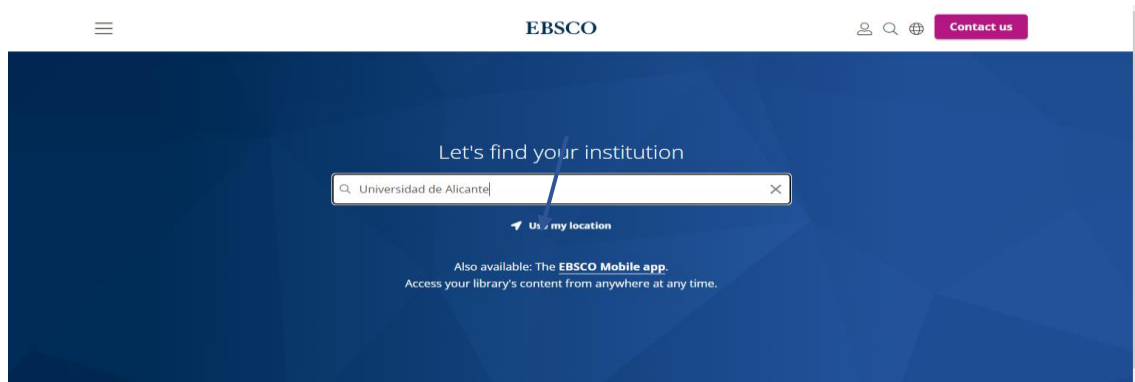
Search all journal & book content

☐ Only search content I have access to

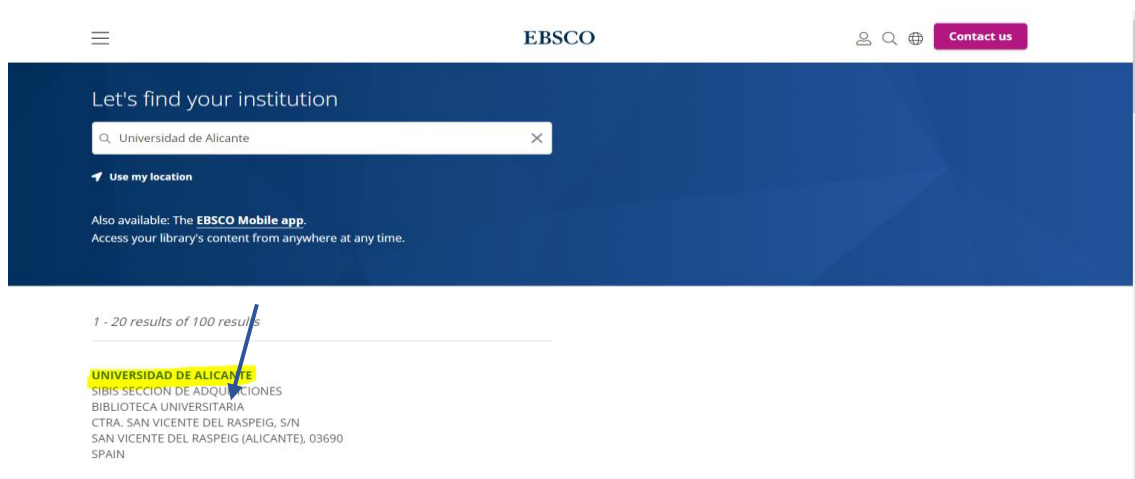
[Browse by subject](#)

## EbscoSearch

1. Introduzca los t�rminos “Universidad de Alicante” en la caja de b�squeda.



2. Pinche en “Universidad de Alicante”.

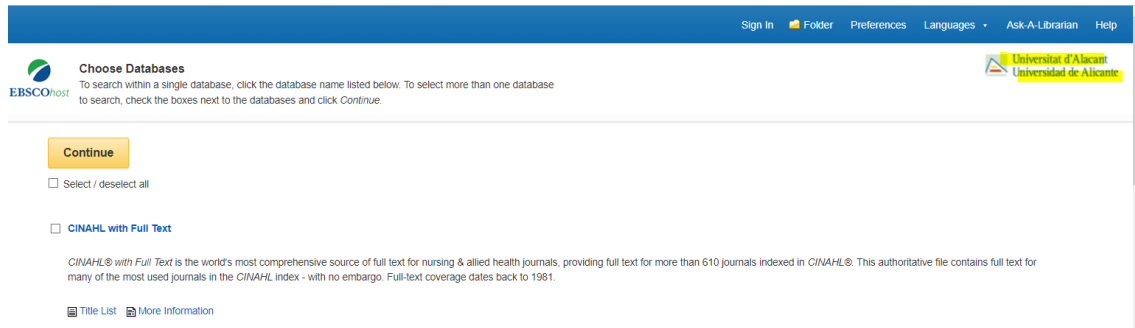


3. Introduzca su usuario y contrase�a de “UAcloud”. 4. Confirme el consentimiento de datos.





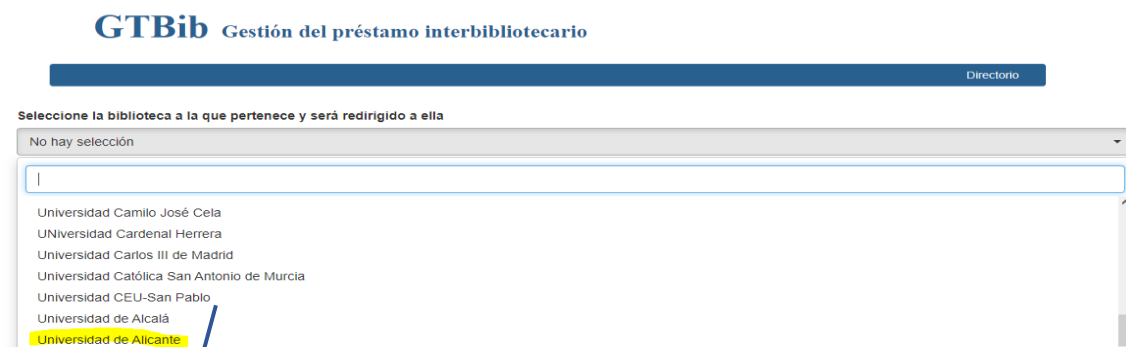

5. Una vez que le ha reconocido como “Universidad de Alicante”, podr� realizar b�squedas en las Bases de datos de Ebsco contratadas.



The image shows the Ebscohost 'Choose Databases' page. At the top, there's a navigation bar with links like 'Sign In', 'Folder', 'Preferences', 'Languages', 'Ask-A-Librarian', and 'Help'. Below this, the 'Choose Databases' section explains that users can search within a single database or select multiple. A 'Continue' button is visible. Underneath, there's a checkbox for 'Select / deselect all' and another for 'CINAHL with Full Text'. A description for CINAHL is provided, stating it's a comprehensive source for nursing and allied health journals. At the bottom, there are links for 'Title List' and 'More Information'.

## GTBib

1. Seleccione “Universidad de Alicante” en la caja de b�squeda.



The image shows the GTBib 'Gesti�n del pr�stamo interbibliotecario' interface. At the top, there's a 'Directorio' button. Below it, a search bar is labeled 'Seleccione la biblioteca a la que pertenece y ser� redirigido a ella'. The search results list several universities, with 'Universidad de Alicante' highlighted in yellow. A blue arrow points to this highlighted option.

2. Acceda a trav�s de “UACloud”, si es personal de la Universidad � a trav�s de “Bibliotecas y usuarios externos” si no lo fuera.



The image shows the UA Cloud and Bibliotecas y usuarios externos interface. At the top, there's a header with the UA logo and 'Biblioteca Pr�stamo Interbibliotecario'. Below this, there's a navigation bar with 'Ayuda' and 'FAQ's' links. The main content area has two columns: 'Comunidad Universitaria UA' and 'Bibliotecas y usuarios externos'. Each column has an 'Acceder' button. Below the 'Acceder' button in the 'Comunidad Universitaria UA' column is the UA Cloud logo. At the bottom, there's a footer with the email 'interbibliotecas@ua.es' and phone numbers.



3. En el caso de acceder a trav�s de “UACloud”, introduzca su usuario y contrase�a y posteriormente confirme el consentimiento de datos.



UACloud  
CAMPUS VIRTUAL

Correo electr�nico de la UA

Contrase�a

Entrar

No recuerdo mi contrase�a  
�Deseas cambiar la contrase�a?  
�C�mo solucionar los problemas de acceso?

Otras formas de identificaci�n  
Certificado digital



Consentimiento de comunicaci�n de datos

Para acceder a este servicio externo a la Universidad de Alicante, se enviar�n los siguientes datos. Si no est�s de acuerdo en que se env�en, haz clic en "Cancelar". En este caso, no podr�s acceder al servicio externo.

Dato	Valor(es)
correoElectronico	
eduPersonAffiliation	staff
mail	

Mostrados los entradas 1 a 3 de 3

CONFIRMAR CANCELAR

4. Si es un usuario Externo, aut�ntiquese con su usuario y contrase�a o se puede dar de alta pinchando en el enlace “Quiero darme de alta”.



Bibliotecas y usuarios externos

Acceder

BIBLIOTECA - PR�STAMO  
INTERBIBLIOTECARIO

DNI:

*DNI, sin la letra del NIF y precedido de ceros hasta 9 cifras.*

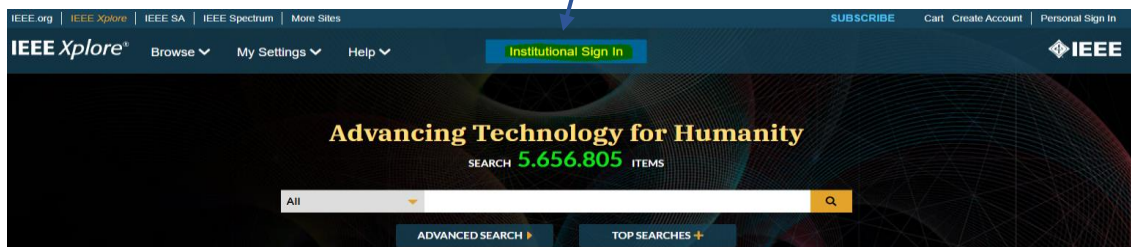
Contrase�a

Validar

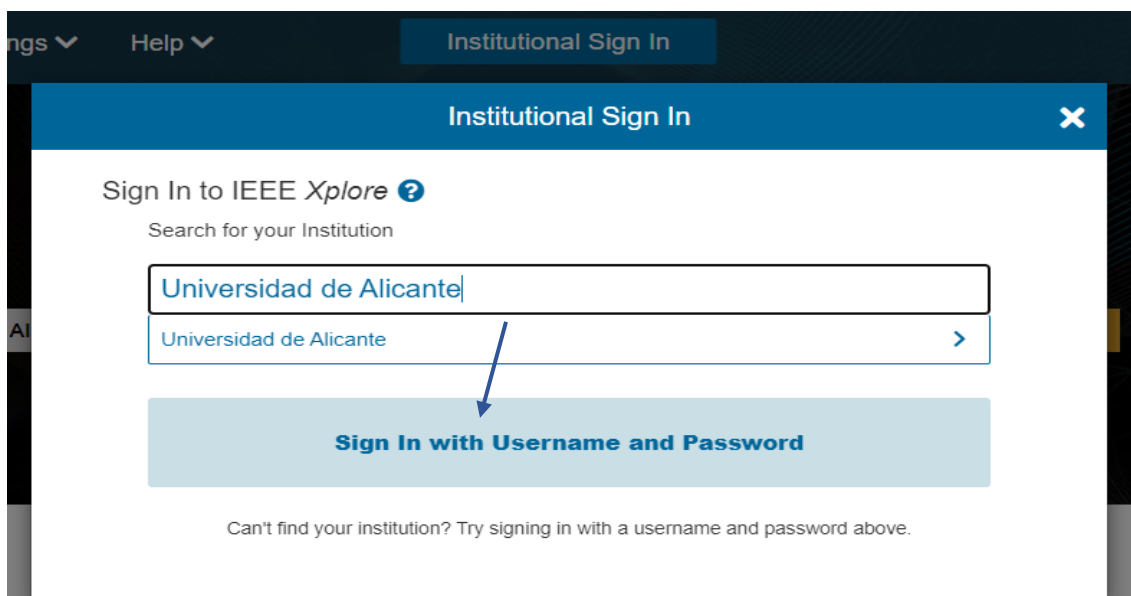
� �Cu�l es mi contrase�a?  
� Quiero darme de alta

## IEEE

1. Acceda a trav�s de "Institutional Sign In".



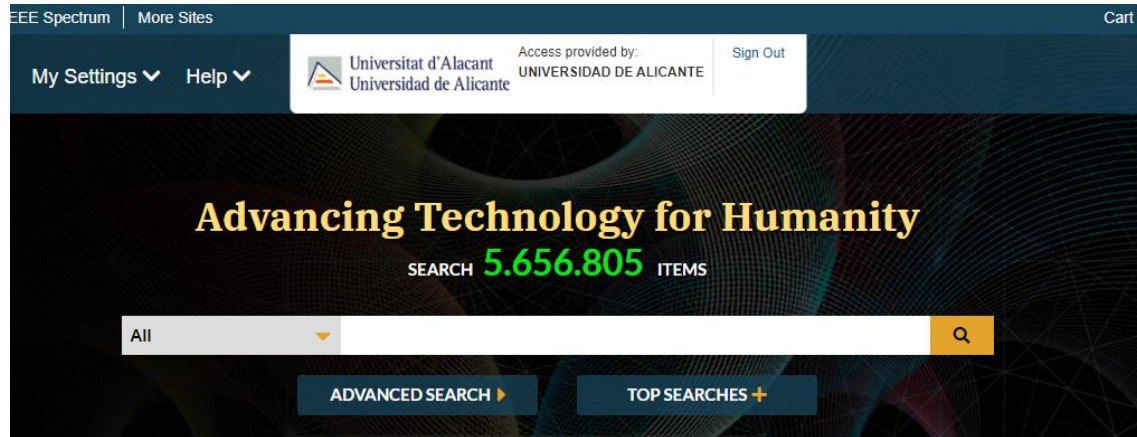
2. Introduzca los t�rminos "Universidad de Alicante" en la caja de b�squeda y pinche en el nombre de la Instituci�n que se muestra.



3. Introduzca su usuario y contrase�a de "UAcloud". 4. Confirme el consentimiento de datos.

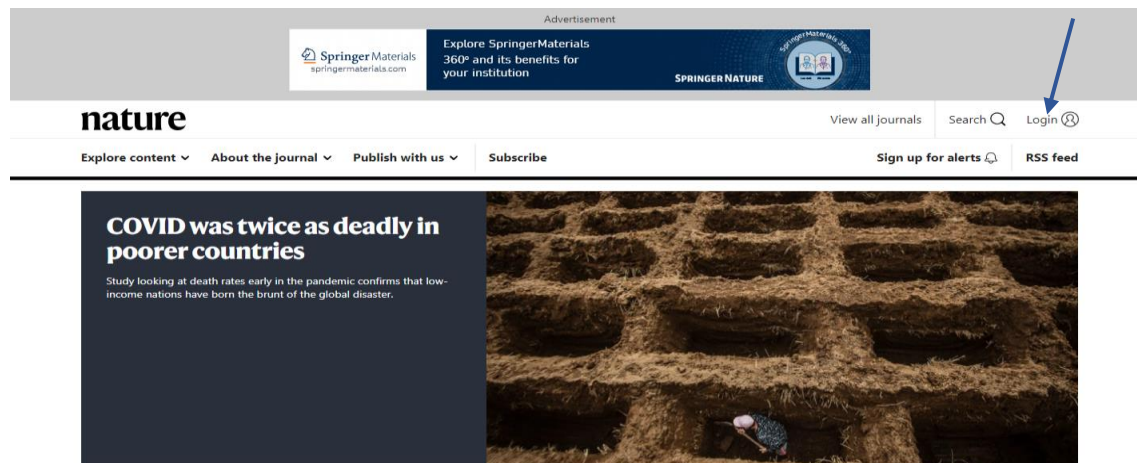


5. A continuaci�n podr� acceder a los recursos suscritos de IEEE.

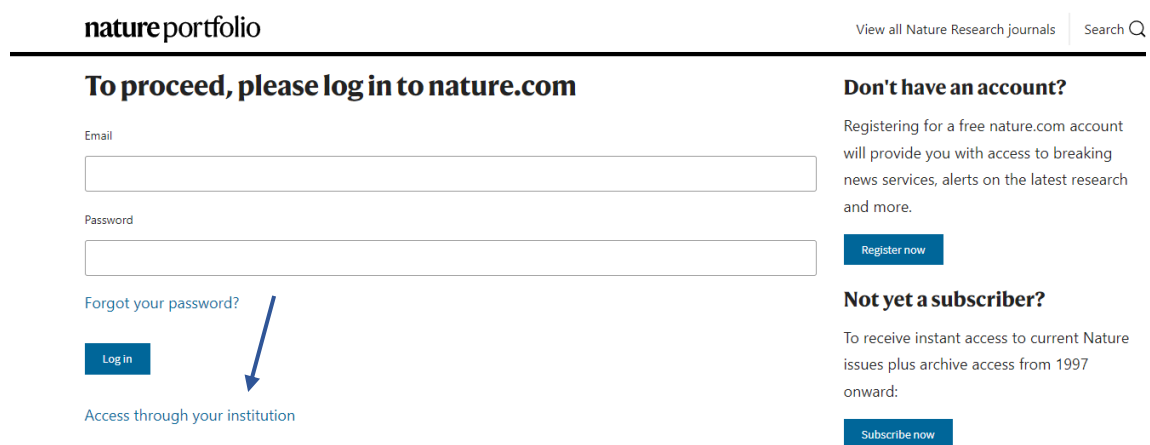


## NATURE

1. Seleccione "Login".



2. Pinche en "Access through your institution".



3. Introduzca el t�rmino “Universidad de Alicante” y pinche en el link.

**SPRINGER NATURE** [Return to Nature Portfolio Journal](#)

## Access through your institution

Access subscription content by using your institution's login system

Find your institution: (e.g. University College London)

**Find**

☒ Remember my institution with [SeamlessAccess](#)

[How SeamlessAccess works](#)

**Results:**

[Universidad de Alicante](#)

4. Introduzca su usuario y contrase�a de “UACloud”. 5. Confirme el consentimiento de datos.



Correo electr�nico de la UA

Contrase�a

**Entrar**

No recuerdo mi contrase�a  
�Deseas cambiar la contrase�a?  
�C�mo solucionar los problemas de acceso?

**Otras formas de identificaci�n**

**Certificado digital**

Consentimiento de comunicaci�n de datos

Para acceder a este servicio externo a la Universidad de Alicante, se enviar�n los siguientes datos. Si no est�s de acuerdo en que se envíen, haz clic en "Cancelar". En este caso, no podr�s acceder al servicio externo.

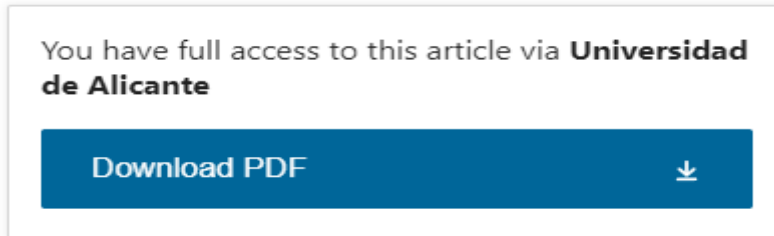
Dato	Valor(es)
correo@ua.es	
eduPersonAffiliation	staff
mail	

Mostrados los entradas 1 a 3 de 3

**CONFIRMAR** **CANCELAR**

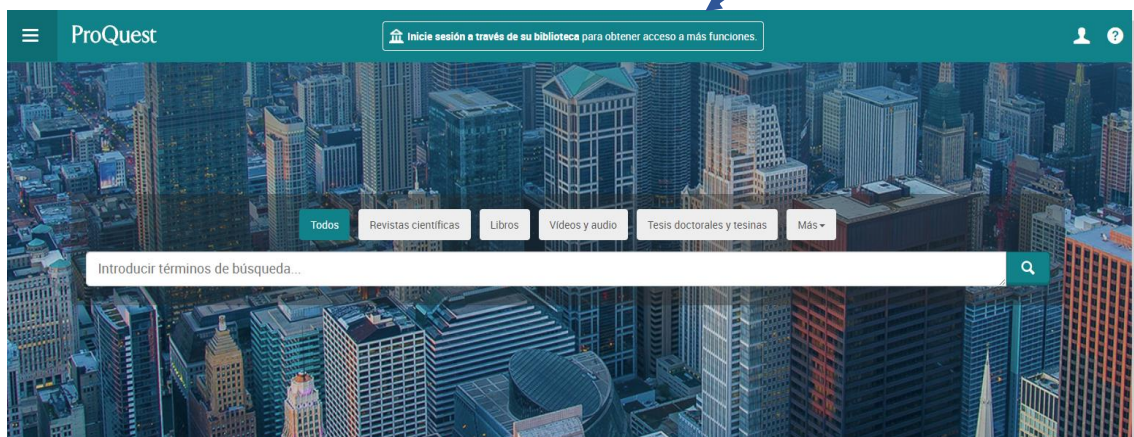


5. A continuaci�n, podr� acceder a las revistas del paquete **Nature** que tenemos suscritas.



## PROQUEST

1. Seleccione “Inicie sesi�n a trav�s de su biblioteca”.



2. Busque “Universidad de Alicante” y pinche en el enlace.



3. Introduzca su usuario y contrase�a de "UACloud". 4. Confirme el consentimiento de datos.



UACloud  
CAMPUS VIRTUAL

Correo electr�nico de la UA

Contrase�a

Entrar

No recuerdo mi contrase�a  
� Deseas cambiar la contrase�a?  
� C�mo solucionar los problemas de acceso?

Otras formas de identificaci�n

Certificado digital



Consentimiento de comunicaci�n de datos

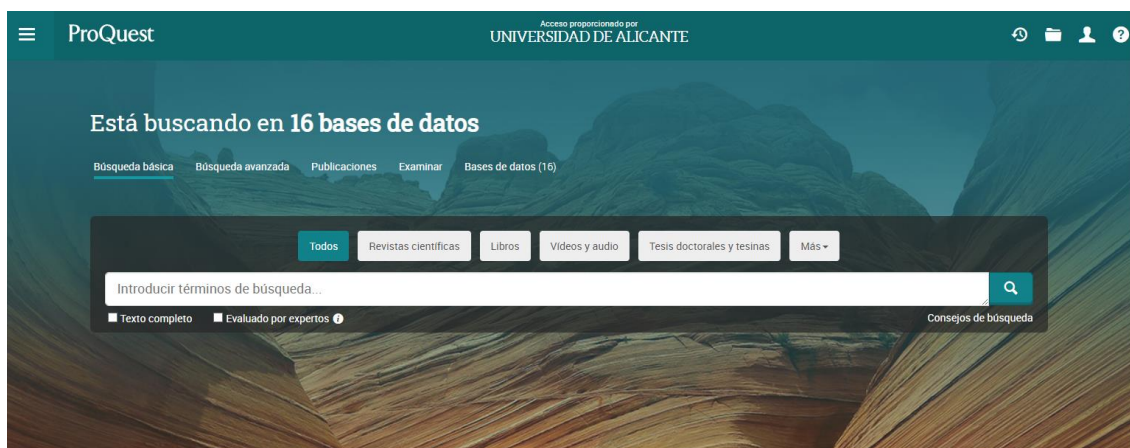
Para acceder a este servicio externo a la Universidad de Alicante, se enviar�n los siguientes datos. Si no est� de acuerdo en que se env�en, haz clic en "Cancelar". En este caso, no podr� acceder al servicio externo.

Dato	Valor(es)
correoElectronico	
eduPersonAffiliation	staff
mail	

Mostradas las entradas 1 a 3 de 3

CONFIRMAR CANCELAR

5. Ya puede realizar las b�squedas que necesite.



ProQuest

Acceso proporcionado por  
UNIVERSIDAD DE ALICANTE

Est� buscando en 16 bases de datos

B�squeda b�sica B�squeda avanzada Publicaciones Examinar Bases de datos (16)

Todos Revistas cient�ficas Libros Videos y audio Tesis doctorales y tesinas M�s

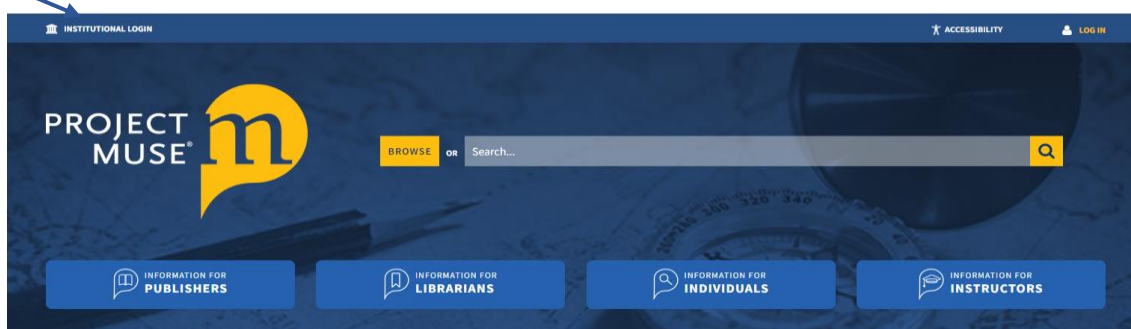
Introducir t�rminos de b�squeda...

Texto completo Evaluado por expertos

Consejos de b�squeda

## PROJECT MUSE

1. Pinche en "Institutional Login".



INSTITUTIONAL LOGIN

ACCESSIBILITY

LOG IN

PROJECT MUSE

BROWSE or Search...

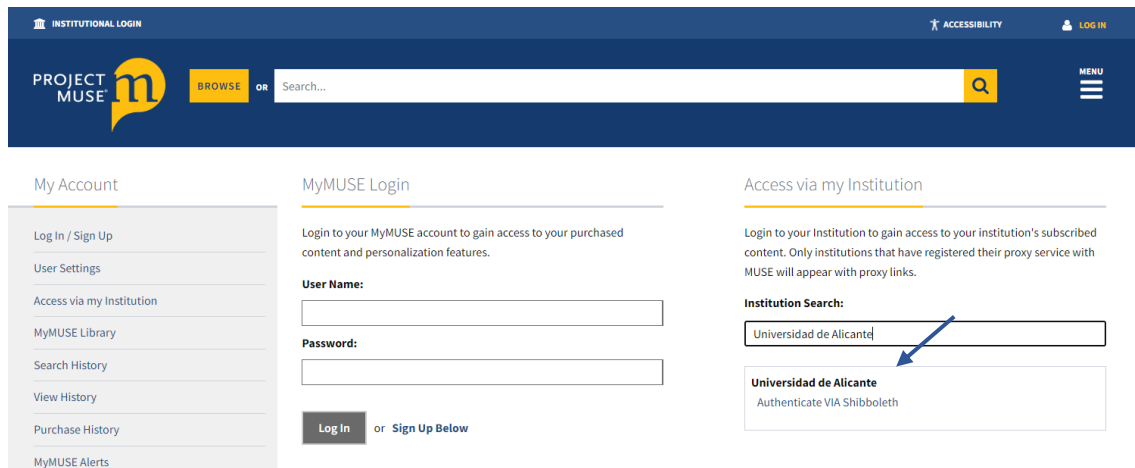
INFORMATION FOR PUBLISHERS

INFORMATION FOR LIBRARIANS

INFORMATION FOR INDIVIDUALS

INFORMATION FOR INSTRUCTORS

2. Introduzca "Universidad de Alicante" en "Access via my Institution" y pinche en el link.



3. Introduzca su usuario y contrase�a de "UAcloud". 4. Confirme el consentimiento de datos.




5. A partir de ahora podr� acceder a las revistas de Project Muse suscritas por la UA.



Shibboleth authentication was successful.

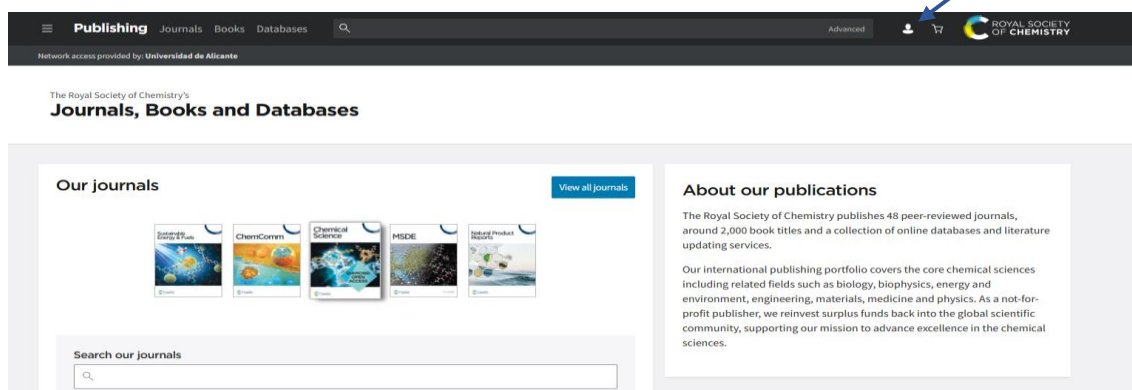
You are now recognized as a member of "Universidad de Alicante". Click below to return to your content.

Return to Project MUSE  
<https://muse.jhu.edu>



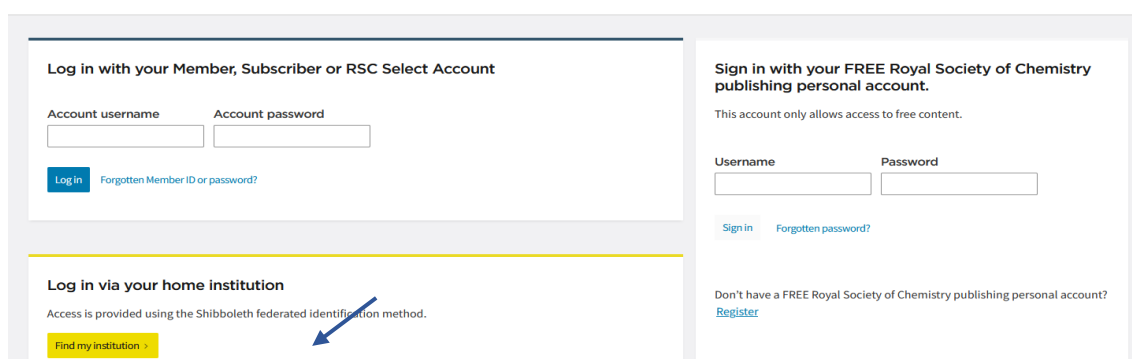
## RSC (ROYAL SOCIETY OF CHEMISTRY)

1. Pinche en el icono de la persona para poder acceder a "Login".

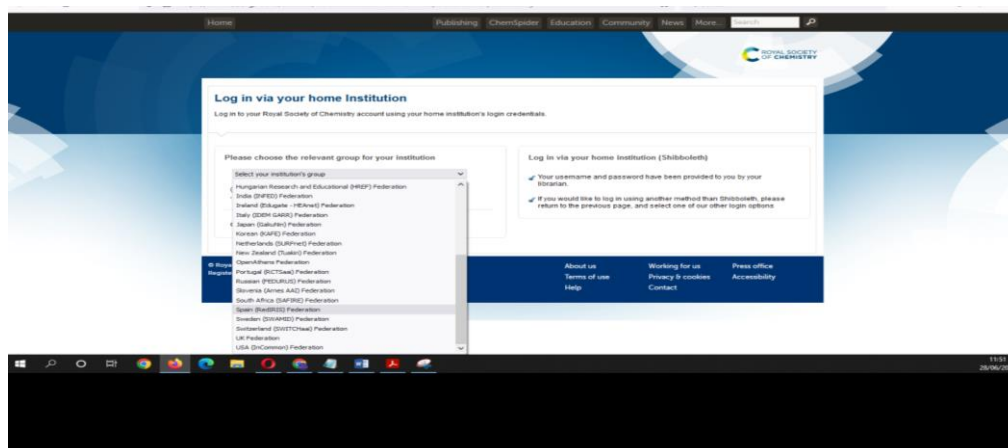


2. Elija la opci�n "Log in via your home institution" y pinche en "Find my institution".

### Login



3. Selecciona el grupo de Instituci�n, en este caso es: "Spain (RedIris) Federation" y "Universidad de Alicante".



Please choose the relevant group for your institution

Spain (RedIRIS) Federation

(If you previously used the Athens service to log in, please select "OpenAthens Federation" from the dropdown menu)

[Or View all institutions](#)

Please choose one of the institutions listed below.

If your institutions is not listed, it is not enabled for this type of login

### Spain (RedIRIS) Federation

C.B.U.C.

CIEMAT

CSIC

CSUC

Universidad Aut�noma de Madrid

Universidad Complutense de Madrid

Universidad de Alcal� de Henares

Universidad de Alicante

4. Introduzca su usuario y contrase�a de "UACloud". 5. Confirme el consentimiento de datos.



UACloud  
CAMPUS VIRTUAL

Correo electr�nico de la UA

Contrase�a

Entrar

No recuerdo mi contrase�a  
�Deseas cambiar la contrase�a?  
�C�mo solucionar los problemas de acceso?

Otras formas de identificaci�n

Certificado digital



Consentimiento de comunicaci�n de datos

Para acceder a este servicio externo a la Universidad de Alicante, se enviar�n los siguientes datos. Si no est� de acuerdo en que se env�en, haz clic en "Cancelar". En este caso, no podr� acceder al servicio externo.

Dato	Valor(es)
cometname	
eduPersonAffiliation	staff
mail	

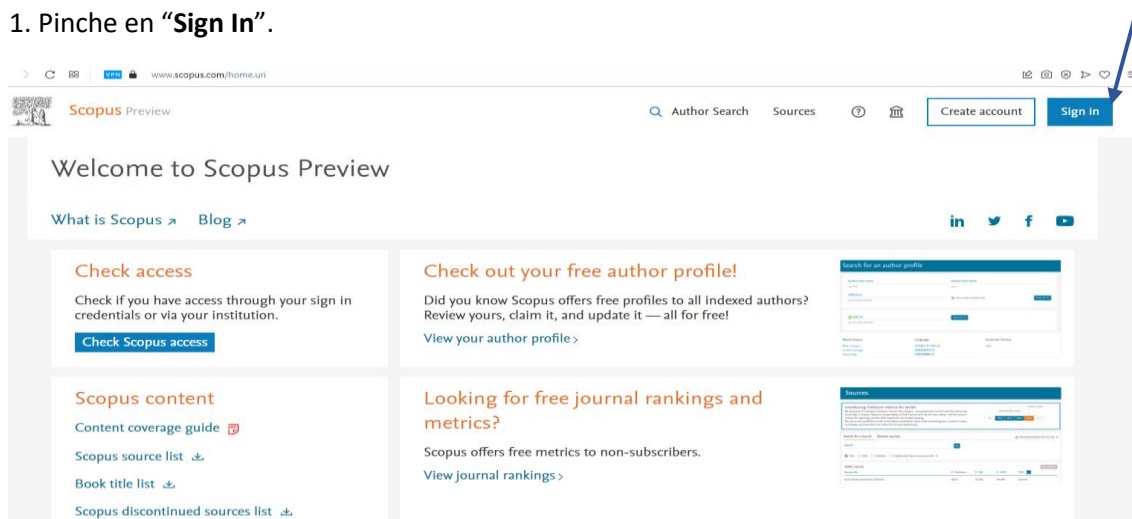
Mostradas las entradas 1 a 3 de 3

CONFIRMAR CANCELAR

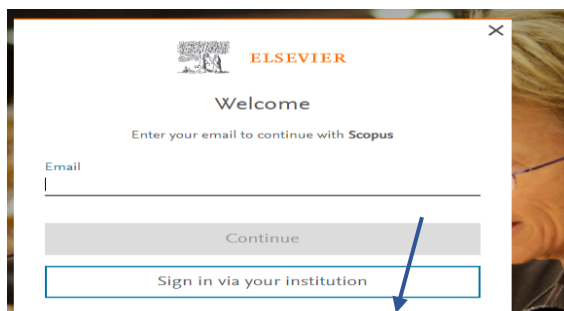
6. Ya puede acceder a los recursos suscritos de RSC.

## SCOPUS

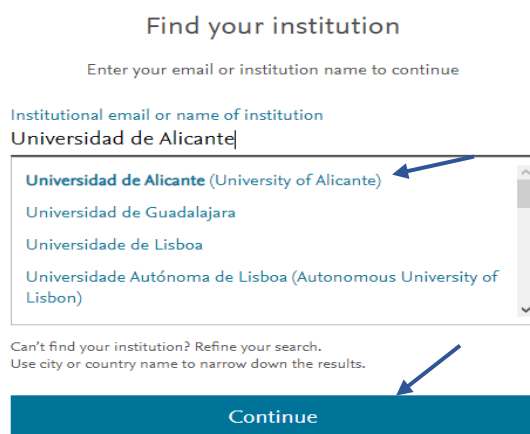
### 1. Pinche en "Sign In".



### 2. Pinche en "Sign in via your Institution".



### 3. Introduce el nombre de la Instituci�n "Universidad de Alicante" y pinche en "Continuar".



#### 4. Seleccione "Access through Universidad de Alicante".



ELSEVIER

Access through your institution



Universidad de Alicante (University of Alicante)

☐ Remember institution with SeamlessAccess

[Learn more about SeamlessAccess](#)

 Access through Universidad de Alicante (...)

Try another way

#### 5. Introduzca su usuario y contrase�a de "UACloud". 6. Confirme el consentimiento de datos.



UACloud  
CAMPUS VIRTUAL

Correo electr�nico de la UA

Contrase�a

Entrar

No recuerdo mi contrase�a  
�Deseas cambiar la contrase�a?  
�C�mo solucionar los problemas de acceso?

Otras formas de identificaci�n

Certificado digital

Consentimiento de comunicaci�n de datos

Para acceder a este servicio externo a la Universidad de Alicante, se enviar�n los siguientes datos. Si no est� de acuerdo en que se env�en, haz clic en "Cancelar". En este caso, no podr� acceder al servicio externo.

Dato	Valor(es)
correo@ua.es	
eduPersonAffiliation	staff
mail	

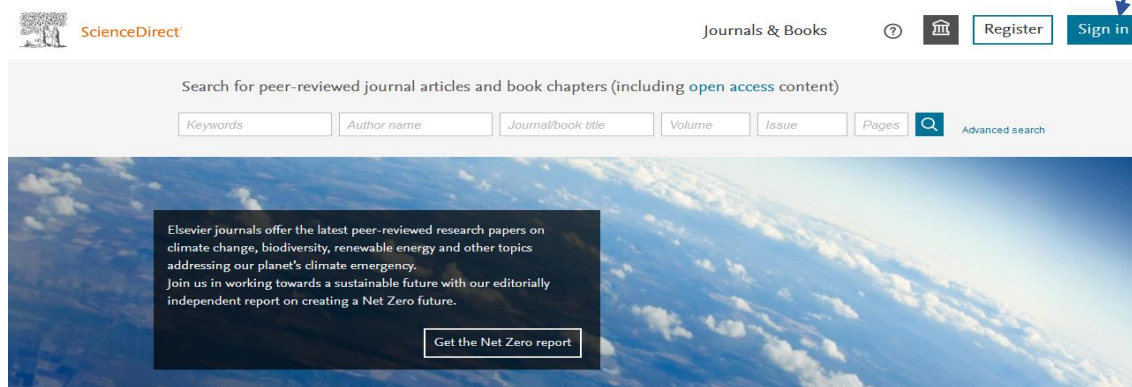
Mostradas las entradas 1 a 3 de 3

CONFIRMAR CANCELAR

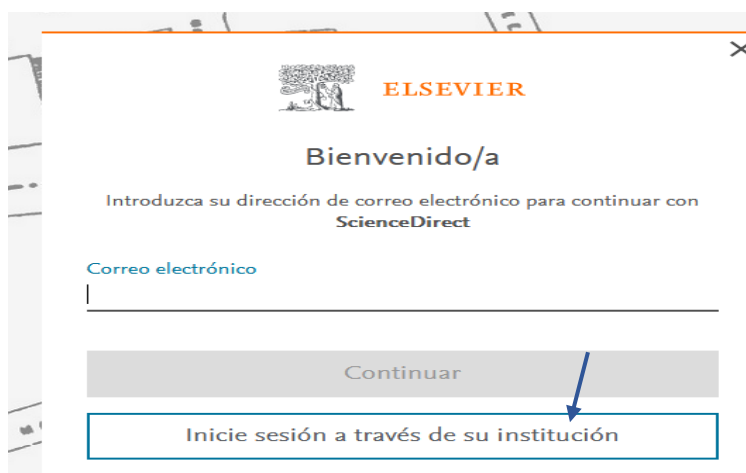
#### 7. Ya puede realizar las b�squedas en la Base de datos Scopus.

## SCIEDIRECT

1. Pinche en **“Sign In”**.



2. Pinche en **“Inicie Sesi�n a trav�s de su instituci�n”**.



3. Introduzca su **direcci�n de correo electr�nico institucional** o el **nombre de la instituci�n** y pinche en **“Continuar”**.



4. Pinche en “Acceda a trav�s de la Universidad de Alicante”.



ELSEVIER

Acceda a trav�s de su instituci�n



Universidad de Alicante (University of Alicante)

☐ Recordar la instituci�n con SeamlessAccess

✓ M�s informaci�n sobre SeamlessAccess

 Acceda a trav�s de Universidad de Alican...

Int�ntelo de otro modo

5. Introduzca su usuario y contrase�a de “UACloud”. 6. Confirme el consentimiento de datos.



UACloud  
CAMPUS VIRTUAL

Correo electr�nico de la UA

Contrase�a

Entrar

No recuerdo mi contrase�a  
�Deseas cambiar la contrase�a?  
�C�mo solucionar los problemas de acceso?

Otras formas de identificaci�n

Certificado digital

Consentimiento de comunicaci�n de datos

Para acceder a este servicio externo a la Universidad de Alicante, se enviar�n los siguientes datos. Si no est�s de acuerdo en que se env�en, haz clic en “Cancelar”. En este caso, no podr�s acceder al servicio externo.

Dato	Valor(es)
correo@ua.es	
eduPersonAffiliation	staff
mail	

Mostrados los entradas 1 a 3 de 3

CONFIRMAR CANCELAR

7. Ya puede acceder a ScienceDirect.



Journals & Books



Universitat d'Alacant  
Universidad de Alicante

Search for peer-reviewed journal articles and book chapters (including open access content)

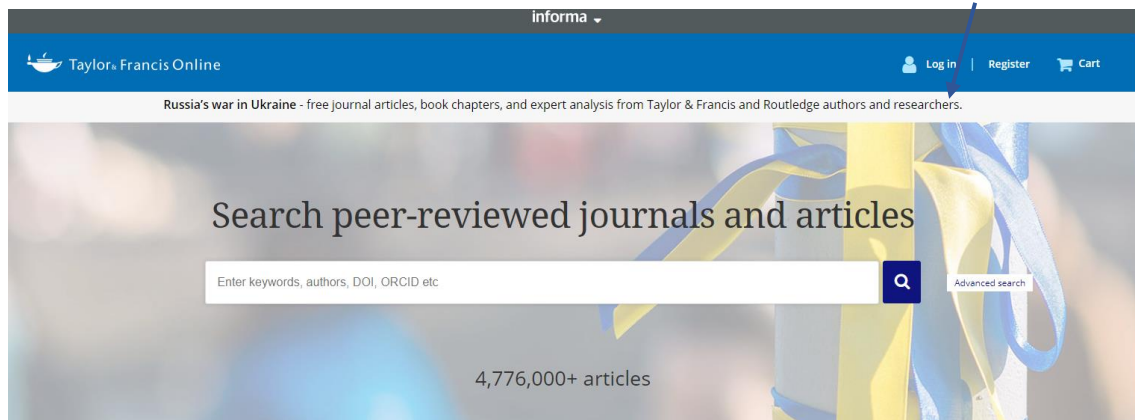
Keywords Author name Journal/book title Volume Issue Pages

Advanced search



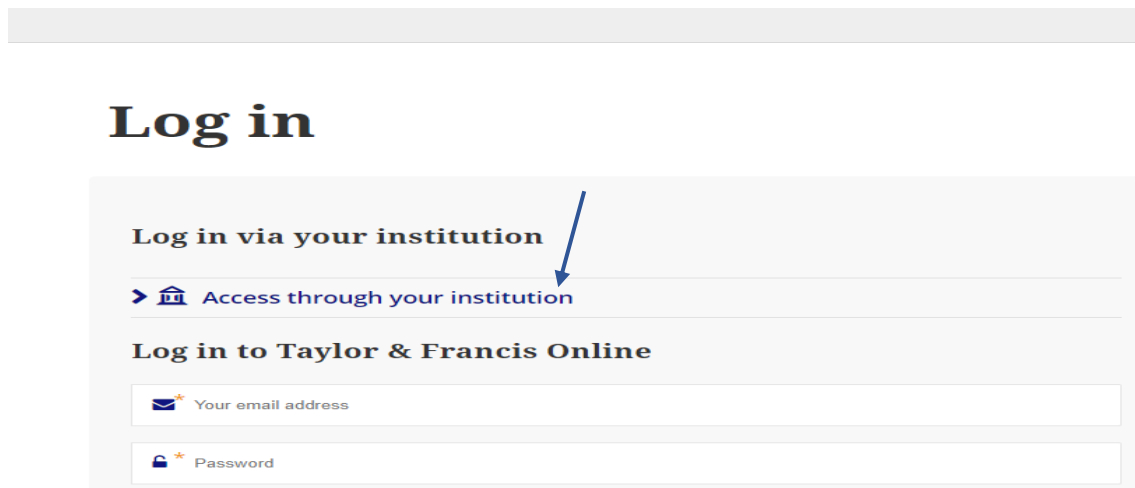
## TAYLOR & FRANCIS

### 1. Seleccione “Login”



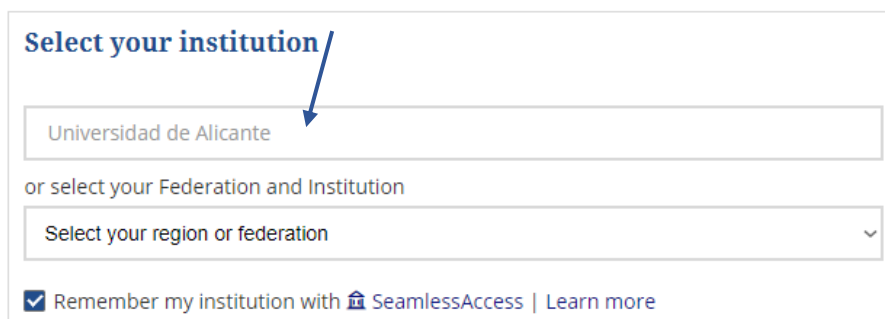
The image shows the Taylor & Francis Online homepage. At the top, there is a blue navigation bar with the Taylor & Francis Online logo on the left and links for 'Log in', 'Register', and 'Cart' on the right. Below the navigation bar, there is a banner with the text 'Search peer-reviewed journals and articles' and a search input field. The search input field contains the placeholder text 'Enter keywords, authors, DOI, ORCID etc'. To the right of the search input field is a magnifying glass icon and a link to 'Advanced search'. Below the search input field, it says '4,776,000+ articles'.

### 2. Seleccione “Access through your institution”.



The image shows the Taylor & Francis Online login page. At the top, there is a large heading 'Log in'. Below the heading, there is a section titled 'Log in via your institution'. Under this section, there is a link 'Access through your institution' with a magnifying glass icon. Below this link, there is a section titled 'Log in to Taylor & Francis Online'. Under this section, there are two input fields: 'Your email address' and 'Password'. A blue arrow points to the 'Access through your institution' link.

### 3. Introduzca en la caja de búsqueda el nombre de la Institución “Universidad de Alicante”.



The image shows the Taylor & Francis Online institution selection page. At the top, there is a heading 'Select your institution'. Below the heading, there is a search input field containing the text 'Universidad de Alicante'. Below the search input field, there is a link 'or select your Federation and Institution'. Below this link, there is a dropdown menu with the text 'Select your region or federation'. At the bottom, there is a checkbox labeled 'Remember my institution with SeamlessAccess' and a link 'Learn more'. A blue arrow points to the search input field.



4. Introduzca su usuario y contraseña de "UAcloud". 5. Confirme el consentimiento de datos.



UAcloud  
CAMPUS VIRTUAL

Correo electrónico de la UA

Contraseña

Entrar

No recuerdo mi contraseña  
¿Deseas cambiar la contraseña?  
¿Cómo solucionar los problemas de acceso?

Otras formas de identificación  
Certificado digital



Consentimiento de comunicación de datos

Para acceder a este servicio externo a la Universidad de Alicante, se enviarán los siguientes datos. Si no estás de acuerdo en que se envíen, haz clic en "Cancelar". En este caso, no podrás acceder al servicio externo.

Dato	Valor(es)
correo@ua.es	
eduPersonAffiliation	staff
mail	

Mostrados los entradas 1 a 3 de 3

CONFIRMAR CANCELAR

6. Y ya puede acceder a las revistas electrónicas que tenemos suscritas.



## WEB OF SCIENCE

1. Seleccionamos WOS.



GOBIERNO DE ESPAÑA MINISTERIO DE CIENCIA E INNOVACIÓN

FECYT RECURSOS CIENTÍFICOS

ACCESO ADMINISTRADORES

Buscar

INICIO LICENCIAS SERVICIOS AYUDA CONTACTO


WOS SCOPUS

Indices de impacto Formación Licencias nacionales

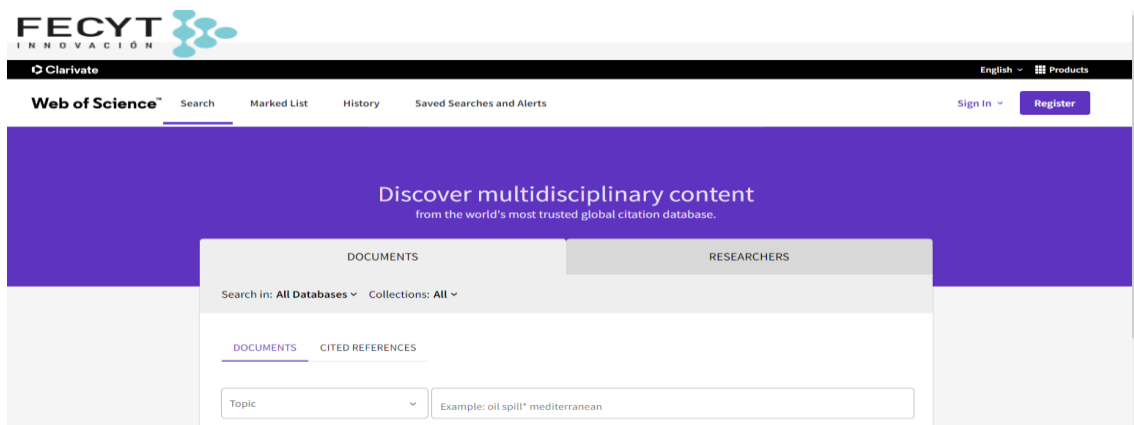
2. De las Instituciones Federadas de la FECYT, seleccione **“Universidad de Alicante”**.



3. Introduzca su usuario y contrase�a de **“UAcloud”**. 4. Confirme el consentimiento de datos.

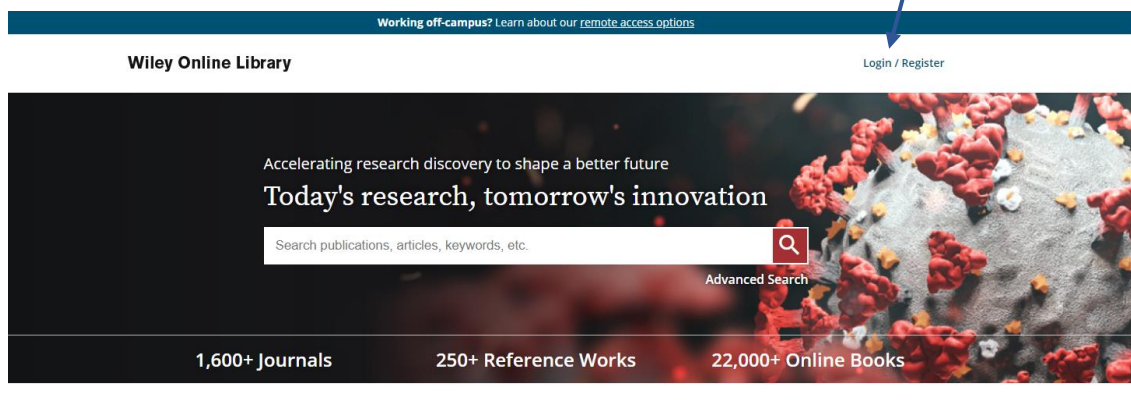



5. A partir de aqu�, podr� realizar las b�squedas en la **Web of Science**.

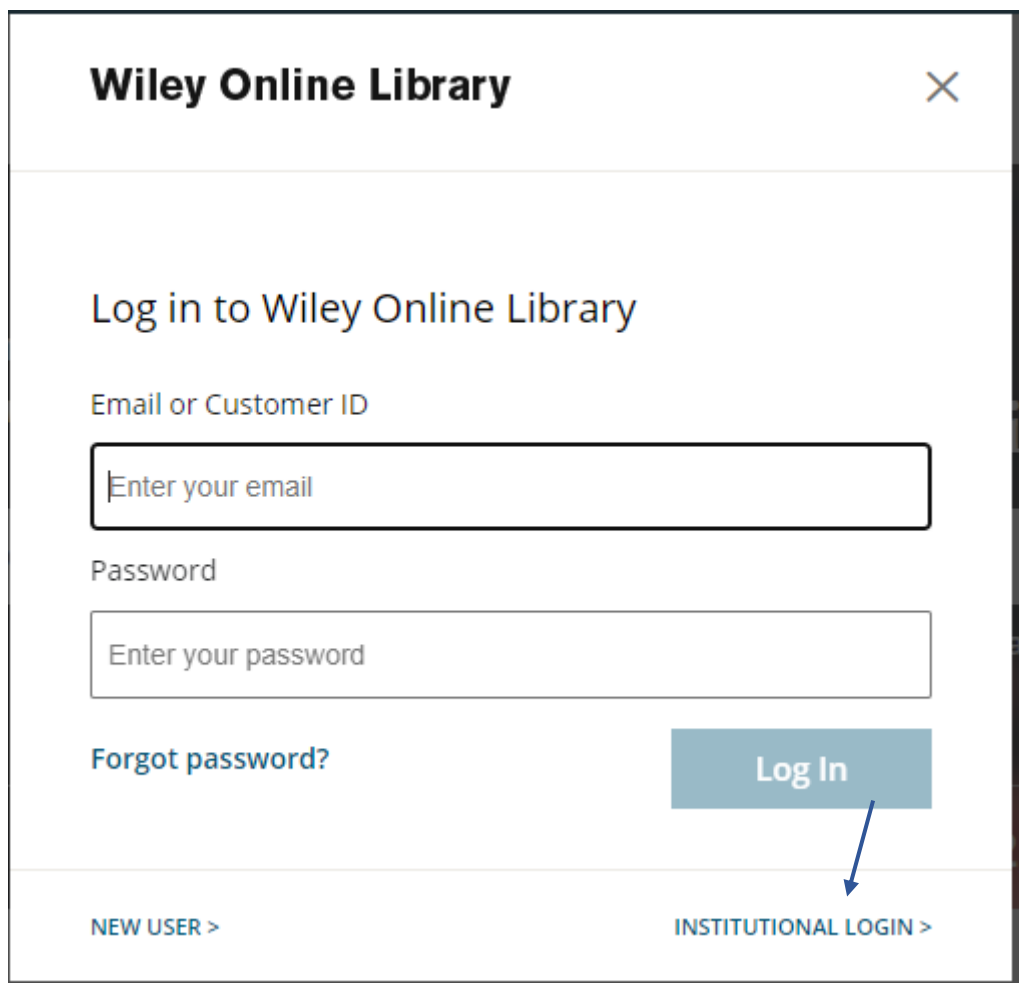


## WILEY ONLINE LIBRARY

### 1. Seleccione "Login".

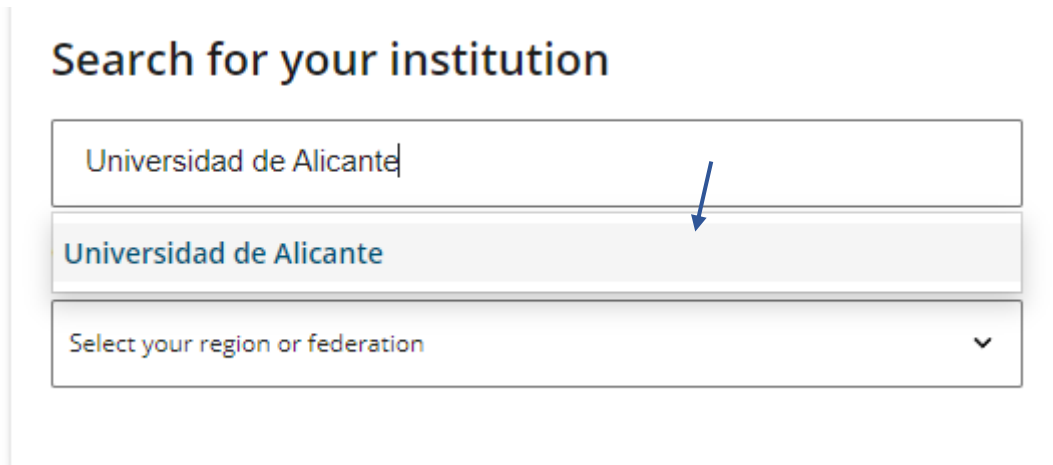


### 2. En este caso pinchamos en "Institutional Login".



The image shows the Wiley Online Library login form. At the top, there is a header with the "Wiley Online Library" logo and a close button (X). Below this, the text "Log in to Wiley Online Library" is displayed. The form has two input fields: "Email or Customer ID" with a placeholder "Enter your email", and "Password" with a placeholder "Enter your password". Below the password field, there is a link "Forgot password?". To the right of the password field, there is a blue "Log In" button, with a blue arrow pointing to it. At the bottom of the form, there are two links: "NEW USER >" and "INSTITUTIONAL LOGIN >".

3. Busque la Instituci�n **"Universidad de Alicante"** y pinche en el link.



Search for your institution

Universidad de Alicante

Universidad de Alicante

Select your region or federation

4. Introduzca su usuario y contrase�a de **"UACloud"**. 5. Confirme el consentimiento de datos.



UACloud  
CAMPUS VIRTUAL

Correo electr�nico de la UA

Contrase�a

Entrar

No recuerdo mi contrase�a  
�Deseas cambiar la contrase�a?  
�C�mo solucionar los problemas de acceso?

Otras formas de identificaci�n

Certificado digital



Consentimiento de comunicaci�n de datos

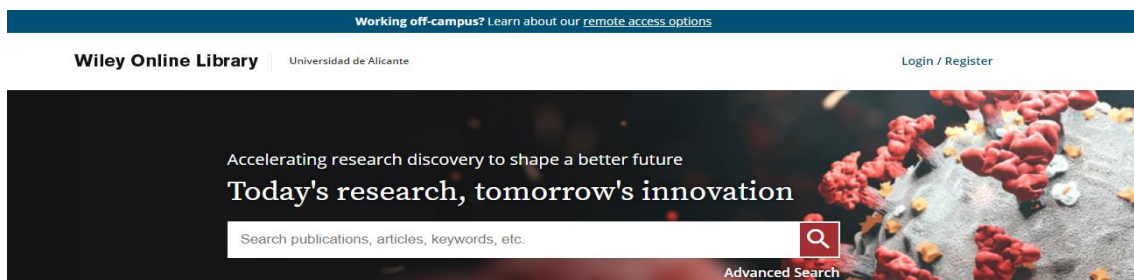
Para acceder a este servicio externo a la Universidad de Alicante, se enviar�n los siguientes datos. Si no est�s de acuerdo en que se envíen, haz clic en "Cancelar". En este caso, no podr�s acceder al servicio externo.

Dato	Valor(es)
cometname	
eduPersonAffiliation	staff
mail	

Mostrados los entradas 1 a 3 de 3

CONFIRMAR CANCELAR

6. Ya puede acceder a los recursos electr�nicos suscritos de **Wiley**.



Working off-campus? Learn about our remote access options

Wiley Online Library | Universidad de Alicante

Login / Register

Accelerating research discovery to shape a better future

Today's research, tomorrow's innovation

Search publications, articles, keywords, etc.

Advanced Search